

PiccoJectTM 2ステップで投与が完結する

2ステップで投与か元結9る 単回使用のオートインジェクター



ニプロはHASELMEIER社のPiccoJect™を 日本で独占的に代理販売しています

握りやすい形状&小型サイズ

バネを並列配置することで実現

大きなドラッグ・ウィンドウ

使用前の目視確認が容易

少ない部品点数 総部品はわずか8点、安定した調達が可能

サステナビリティ対応 CO₂排出量の少ない電力で製造

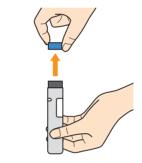
仕様

仕様	PiccoJect™-100	PiccoJect™-225	15mm - 26mm	19mm 30mm
部品点数	プラスチック部品5点、バネ2点、金属部品1点		t of the second se	
一次容器	1mlのガラスまたは プラスチック製シリンジ	2.25mlのガラスまたは プラスチック製シリンジ		oJect ^a
シリンジのフランジ形状	スモールラウンドフランジまたはカットフランジ			PICC 20
充填可能量	0.2 – 1mL	0.6 – 2mL	30mm	34mm
投与時間*	<10秒	<15秒	-	~ _
粘度**	最大20cP		• ~	
針の刺入深さ	6 mm(中央値)、カスタマイズ可能			
針のゲージ	27G および 29G			
重量	26g(シリンジを除く)	34g(シリンジを除く)	1.0mL	+ 2.25mL
		ZIZUTIL		

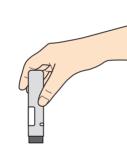
*、** 投与時間および粘度は、針径および充填量に依存します。

操作手順

4



キャップを本体から取り外します。



2

5

投与部(腹部または大腿部)に 沿わせます。



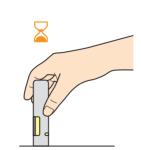
3

6

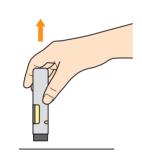
ゆっくりと押し下げます。 (ニードルガードが下がり、カチッと いう音とクリック感があります)



そのまま投与が終了するのを待ちます。 (ドラッグ・ウィンドウとステータス・ インジケータが黄色に変わります)



インジケータの変化後 さらに3秒待つと、投与が完了します。



皮膚からオートインジェクターを離し、 そのまま専用のごみ箱に捨てます。





〈問い合わせ先〉 ニプロ株式会社 ファーマパッケージング事業部

社]〒566-8510 大阪府摂津市千里丘新町3-26 TEL:06-6310-6571 [本] [東京営業部]〒113-0033 東京都文京区本郷4-3-4 [HP] https://www.nipro-pharmapackaging.jp/

TEL:03-5684-5611

